

Хүний нөөцийн хөгжлийн систем – МЭРГЭШЛИЙН ЗЭРГИЙН ШАЛГАЛТ ГАРЫН АВЛАГА

Бүртгэл 2024.03.01-д эхлэнэ

<http://hr.hdc.gov.mn/>



Мэдээлэл!

Та системээс гарлаа.

Нэвтрэх нэр

Нууц үг

Нэвтрэх

Бүртгүүлэх

Заавар харах

Бүртгэлтэй хэрэглэгч:

Хэрэв өмнө нь бүртгүүлсэн бол

“Нэвтрэх нэр” - хэсэгт **регистрийн дугаар**

“Нууц үг” – Өөрийн бүртгүүлэхдээ үүсгэсэн нууц үгийг оруулах.

Бүртгүүлэх товч дарж бүртгүүлэх хуудас руу шилжинэ.

Шинэ хэрэглэгч та **Заавар харах** дарж заавартай танилцана уу
/Нэвтэрсний дараа “Тусламж” цэснээс бусад заавартай танилцаарай/

БҮРТГЭЛ ҮҮСГЭХ ХУРААНГУЙ ЗААВАР

1. hr.hdc.gov.mn сайтад нэвтэрч “Бүртгүүлэх” дарж бүртгүүлнэ /бүртгэлтэй бол дахин бүртгүүлэхгүй, нууц үгээ сэргээж орно/
2. “Регистрийн дугаар”, “Эцэг эхийн нэр”, “Өөрийн нэр”, “Утасны дугаар”, “И-мэйл хаяг” /и-мэйл хаягаар нууц үг сэргээх, мэдэгдэл илгээх тул алдаагүй зөв бичсэн эсэхээ шалгаарай. ҮАНОО майл байж болохгүй/, “нууц үг”, “нууц үг баталгаажуулах” /өөрийн мартаггүй байх нууц үг зохиож үүсгэнэ/ зэрэг талбарыг Монгол хэлээр алдаагүй бөглөж, “үйлчилгээний нөхцөл” хэсгийг чагталсны дараа **БҮРТГҮҮЛЭХ** товчийг дарж бүртгүүлнэ.
3. **НЭВТРЭХ** товчлуур дарж нэвтрэх нэр хэсэгт өөрийн регистрийн дугаар, нууц үг хэсэгт өөрийн зохиосон нууц үгийг бичиж системд нэвтрэн орно.
4. Баруун дээд хэсэгт байх өөрийн нэр дээр дарж “Миний мэдээлэл” хэсгийг сонгож нээнэ.
5. “Ерөнхий мэдээлэл” хэсэгт байх “Мэдээлэл шинэчлэх” товчийг дарснаар таны мэдээлэл ХУР системээс баталгаажин ногоон өнгөтэй болно. /Жич: овог нэрийг алдаатай эсвэл латинаар бичсэн, бичиж дуусаад зай авсан тохиолдолд ХУР системтэй таарахгүй болно/
6. Програмд дахин нэвтрэн орж бөглөгдөөгүй талбарын мэдээллийг бүрэн бөглөнө. /цээж зураг хэсэгт албан ёсны эгц өөдөөс харсан, албан хувцастай зураг оруулна/
7. Нууц үгээ мартсан бол нэвтрэх хэсэгт байх Заавар харахаар ороод Нууц үг сэргээх заавартай танилцаж үүнийг унш гэснийг уншаарай. Та өөрийн майлээс бидэнд майлээр бүрэн мэдээлээ явуулаад хариу хүлээнэ.
8. Таны ажлын туршлагыг танай ажил олгогч байгууллагын хүний нөөц баталгаажуулах үүрэгтэй.
9. Уг бүртгэл нь зөвхөн нэг удаа үүсгэх бөгөөд цаашид өөрчлөлтийн мэдээллээ оруулаад явна.

**Бүртгэл үүсгэх
дэлгэрэнгүй
заавартай танилцаарай**

Мэргэшлийн зэрэг горилогчийн материал бүрдүүлэх заавар

МИНИЙ МЭДЭЭЛЭЛ	ТАЙЛБАР
ЕРӨНХИЙ МЭДЭЭЛЭЛ	<ul style="list-style-type: none">Регистрийн дугаар ХУР-аар баталгаажуулж ногоон хүрээтэй болгоно, Ургийн овгоо бөглөсөн байна. Албан хувцастай эгц урдаас харсан байдалтай цээж зураг оруулна. Хаяг: төрсөн биш амьдарч байгаа нь.
МЭРГЭЖИЛ	<ul style="list-style-type: none">Мэргэжил, үндсэн мэргэшил, төрөлжсөн мэргэшлээ оруулж, дипломын хуулбарыг PDF-ээр хавсаргана.Хавсралт файл нээгдэхгүй, өөр материал хавсаргасан бол хүсэлтийг хүлээн авахгүй.
АЖЛЫН ТУРШЛАГА	<ul style="list-style-type: none">Нийт ажлын туршлагаа өөрөө оруулаад тухайн байгууллагын хүний нөөцөөр баталгаажуулна.Хүний нөөцөд ажилтан баталгаажуулах зааврыг Тусламж - Хүний нөөцийн заавраас уншуулаарай.Хавсралт хэсэгт томилсон тушаал, НД дэвтрийн тушаалын хэсгийн хуулбарыг заавал оруулна.
БОЛОВСРОЛ	<ul style="list-style-type: none">Боловсролын зэргийн мэдээллүүдийг /Бакалавр, магистр, доктор, г.м/ оруулна.Энд мэргэжил эзэмшсэн мэдээллээ оруулсан ч Мэргэжил хэсэгт заавал давхар оруулна.
ЛИЦЕНЗ	<ul style="list-style-type: none">Зэрэг горилох чиглэлд нийцсэн хүчинтэй буюу хүлээн авсан төлөвтэй тусгай зөвшөөрөлтэй байна.Лиценз шалгах дээр дарахад хүчинтэй лиценз татагдахгүй бол credit@hdc.gov.mn и-майл хаягт овог, нэр, регистр, хүчинтэй лицензийн зургийг илгээнэ. Бид шалгаад хариу өгнө.
ЗЭРЭГ	<ul style="list-style-type: none">Зэрэгтэй бол зэргийн мэдээллийг оруулж, гэрчилгээний хуулбарыг хавсаргана /зэрэггүйд хамаарахгүй/.
СУРГАЛТ	<ul style="list-style-type: none">Жил бүрийн багц цаг бүрдсэн байна. Түүний 2/3 нь горилсон мэргэжил, мэргэшлийн чиглэлээр байнаСургалт хэсэгт зөвхөн 2019 оны багц цагийн цаасан гэрчилгээг хавсаргана /2020-2022.6 сар хүртэл багц цаг тооцохгүй, 2022.6 сараас хойш багц цаг цахимжсан/.
ГИШҮҮНЧЛЭЛ	<ul style="list-style-type: none">Таны мэргэшлийн зэрэг горилж буй чиглэлийг хариуцан ажиллах Мэргэжлийн нийгэмлэг, Холбоо, Мэргэжлийн салбар зөвлөлд гишүүнчлэл үүсгэнэ. Зэрэг олгох ГАНЦХАН байгууллагыг сонгоно.
ДҮЙЦҮҮЛЭХ МАТЕРИАЛ	<ul style="list-style-type: none">Зөвхөн “Д1-Д4” дугаартай “Мэргэжлийн зэргийн дүйцүүлэх баримт” хэсэгт материал хавсаргана.Д4. Тайлбар хэсэгт тухайн Тусгай шалгуурын дугаар, товч утгыг /1. Зөвлөмж, 2. Судалгааны илтгэл г.м/ бичиж тус тусад нь оруулна. Эхний нүүрэндээ нотлох баримтын жагсаалттай ГАНЦ pdf. файл хавсаргана.

Нийтлэг шаардлага

№	Нийтлэг шаардлага	Ахлах	Тэргүүлэх	Зөвлөх	Миний мэдээлэлд хаана хавсаргах
1	Хувийн мэдээлэл, цээж зураг.	+	+	+	Ерөнхий мэдээлэл
2	Мэргэшлийн зэрэг горилсон хувийн өргөдөл	+	+	+	Дүйцүүлэх Д1
3	Горилсон чиглэлд нэр дэвшүүлж, ёс зүй, мэргэжлийн алдаагүй ажилласан тухай байгууллагын тодорхойлолт	+	+	+	Дүйцүүлэх Д2
4	Мэргэшлийн зэрэг горилсон чиглэлийн мэргэжил, мэргэшлийн диплом, гэрчилгээ авсан огноо	2016	2011	1999	Мэргэжил
5	Зэрэг горилсон чиглэлд нийцсэн хүчинтэй буюу хүлээн авсан тусгай зөвшөөрөл /зарим чиглэлд шаардахгүй/	+	+	+	Хавсрагдсан
6	Жил бүрийн багц цаг бүрдсэн, багц цагийн 2/3 нь зэрэг горилсон мэргэжил, мэргэшлийн чиглэлээр байна.	+	+	+	Сургалт
7	Шатлалын дагуу өмнөх мэргэшлийн зэрэг авсан огноо		2018	2018	Зэрэг
8	Мэргэшлийн зэрэг горилсон чиглэлээр тасралтгүй ажилласан жил	8	13		Мэргэжил,
9	Сум, тосгон, өрхийн ЭМТ, сум дундын эмнэлэгт ажиллаж байгаа бол тасралтгүй ажилласан жил Тасралтгүй ажилласан хугацааг тооцохдоо ЭМС-ийн 2019 оны 513 тушаалын 2.7 заалтыг харна уу.	6	10		Ажлын туршлага
10	Мэргэшлийн зэрэг горилсон мэргэшил, үндсэн, төрөлжсөн мэргэшлээр нэгдсэн эмнэлэг, бүсийн оношилгоо, эмчилгээний төв, төрөлжсөн мэргэшлийн эмнэлэг, тусгай мэргэжлийн төвд тасралтгүй ажилласан байх			25 жил	Ажлын
11	Сувилагчийн хувьд тухайн мэргэжил, төрөлжсөн мэргэшлийн чиглэлээр эрүүл мэндийн байгууллагад тасралтгүй ажилласан байх;			20 жил	туршлага
12	Орон нутгийн эмнэлгийн мэргэжилтний тухайд харьяалах аймаг, нийслэлийн Эрүүл мэндийн газрын зэрэг горилсохыг дэмжсэн тодоройлолт, албан бичиг		+	+	Дүйцүүлэх Д3
13	Зэрэг горилсох чиглэлээр байгууллага болон бүс, орон нутгийн хэмжээнд төгсөлтийн дараах мэргэшүүлэх болон тасралтгүй сургалт жил тутам зохион байгуулах эсвэл оролцож, үр дүнд хүрсэн тухай нотлох баримт		+	+	Дүйцүүлэх Д3
14	Салбарын хөгжил, эмнэлгийн мэргэжилтний ёс зүйн асуудалд хувь нэмэр оруулсан манлайлагч байна			+	Дүйцүүлэх Д3
15	Тусгай шаардлагыг Тусламж хэсгээс харна уу.	+	+	+	Дүйцүүлэх Д4



Төгсөлтийн дараах сургалт, шалгалтын 2024 оны үйл ажиллагааны төлөвлөгөө

2024 он

Зөвшөөрлийн шалгалт авах өдөр

- Шалгалтын бүртгэл: Сар бүрийн эхний 7 хоногийн Даваагаас дараагийн Даваа гариг хүртэл
- Шалгалт авах өдөр: Бүртгэл дууссан 7 хоногийн Лхагва гаригт.

Төрөлжсөн мэргэшлийн сургалтын хаврын элсэлт

- Сургалтын бүртгэл III/01-15
- Хүсэлт баталгаажна III/22
- СЭБ-д бүртгүүлэх III/26-29
- Сургалт эхлэх өдөр IV/01

Мэргэжил дээшлүүлэх сургалтын хаврын элсэлт

- Сургалтын бүртгэл III/18-29
- Хүсэлт баталгаажна IV/01
- СЭБ-д бүртгүүлэх IV/03-05
- Сургалт эхлэх өдөр IV/08

Төрөлжсөн мэргэшлийн сургалтын намрын элсэлт

- Сургалтын бүртгэл IX/02-13
- Хүсэлт баталгаажна IX/23
- СЭБ-д бүртгүүлэх IX/24-30
- Сургалт эхлэх өдөр X/01

Мэргэжил дээшлүүлэх сургалтын намрын элсэлт

- Сургалтын бүртгэл IX/16-27
- Хүсэлт баталгаажна X/01
- СЭБ-д бүртгүүлэх X/02-04
- Сургалт эхлэх өдөр X/07

1-р сар

Да	Мя	Лх	Пү	Ба	Бя	Ня
1	2	3	4	5	6	7
8	9	10	11	12	13	14
15	16	17	18	19	20	21
22	23	24	25	26	27	28
29	30	31				

2-р сар

Да	Мя	Лх	Пү	Ба	Бя	Ня
1	2	3	4	5	6	7
8	9	10	11	12	13	14
15	16	17	18	19	20	21
22	23	24	25	26	27	28
29	30					

3-р сар

Да	Мя	Лх	Пү	Ба	Бя	Ня
1	2	3	4	5	6	7
8	9	10	11	12	13	14
15	16	17	18	19	20	21
22	23	24	25	26	27	28
29	30	31				

4-р сар

Да	Мя	Лх	Пү	Ба	Бя	Ня
1	2	3	4	5	6	7
8	9	10	11	12	13	14
15	16	17	18	19	20	21
22	23	24	25	26	27	28
29	30					

5-р сар

Да	Мя	Лх	Пү	Ба	Бя	Ня
1	2	3	4	5	6	7
8	9	10	11	12	13	14
15	16	17	18	19	20	21
22	23	24	25	26	27	28
29	30	31				

6-р сар

Да	Мя	Лх	Пү	Ба	Бя	Ня
1	2	3	4	5	6	7
8	9	10	11	12	13	14
15	16	17	18	19	20	21
22	23	24	25	26	27	28
29	30					

7-р сар

Да	Мя	Лх	Пү	Ба	Бя	Ня
1	2	3	4	5	6	7
8	9	10	11	12	13	14
15	16	17	18	19	20	21
22	23	24	25	26	27	28
29	30	31				

8-р сар

Да	Мя	Лх	Пү	Ба	Бя	Ня
1	2	3	4	5	6	7
8	9	10	11	12	13	14
15	16	17	18	19	20	21
22	23	24	25	26	27	28
29	30	31				

9-р сар

Да	Мя	Лх	Пү	Ба	Бя	Ня
1	2	3	4	5	6	7
8	9	10	11	12	13	14
15	16	17	18	19	20	21
22	23	24	25	26	27	28
29	30	31				

10-р сар

Да	Мя	Лх	Пү	Ба	Бя	Ня
1	2	3	4	5	6	7
8	9	10	11	12	13	14
15	16	17	18	19	20	21
22	23	24	25	26	27	28
29	30	31				

11-р сар

Да	Мя	Лх	Пү	Ба	Бя	Ня
1	2	3	4	5	6	7
8	9	10	11	12	13	14
15	16	17	18	19	20	21
22	23	24	25	26	27	28
29	30	31				

12-р сар

Да	Мя	Лх	Пү	Ба	Бя	Ня
1	2	3	4	5	6	7
8	9	10	11	12	13	14
15	16	17	18	19	20	21
22	23	24	25	26	27	28
29	30	31				

Тасралтгүй сургалт эрхлэх байгууллага:

- Багц цагийн сургалтын хөтөлбөрийг мэргэжлийн салбар зөвлөлөөр хянуулан сургалт зохион байгуулахаас 1 сарын өмнө hr.hdc.gov.mn программаар илгээж баталгаажуулах

Мэргэшлийн зэрэг

- Материал авах III/1-IV/1
- Хүсэлт баталгаажна IV/2
- Шалгалтын хуваарь гарна IV/12
- Шалгалт авах IV/15-V/10
- Зэргийн хүсэлт илгээгдэнэ V/15

Үндсэн мэргэшлийн сургалтын элсэлт

- Шалгалтын бүртгэл VIII/16-IX/06
- Шалгалт авах өдөр IX/14,15
- СЭБ сонгох IX/18-20
- СЭБ-д бүртгүүлэх IX/25-27
- Сургалт эхлэх өдөр X/01

Нэрийн тайлал

СЭБ-Сургалт эрхлэх байгууллага

Шалгалтад хамрагдах дараалал

- Мэргэшлийн зэрэг горилогч нь Хүчинтэй хугацаатай лицензтэй, Нийтлэг, Тусгай шалгуурын шаардлага хангасан байна.
- ГИШҮҮНЧЛЭЛ цэс рүү орж шалгалт өгөх **ганцхан** Мэргэжлийн Нийгэмлэг, Холбоо, Салбар зөвлөлийг сонгоно. Жишээ нь: Мэдрэл судлалаар шалгалт өгөх бол Монголын неврологийн нийгэмлэгийг сонгож гишүүнчлэл үүсгэнэ.
- Мэргэжлийн зэргийн шалгалтыг Мэргэжлийн нийгэмлэг, Холбоо, Салбар зөвлөл **бүрэн хариуцах** тул тухайн байгууллагын цахим хуудас, сошиал хуудаст тавигдсан зар мэдээ, зааварчилгаатай тогтмол танилцаж, сошиал хаяг, утсаар нь мэдээллээ тодруулаарай /Холбоо барих мэдээллийг <http://hdc.gov.mn/page/111/> линкээс харна уу/.
- Шалгалтад бүртгүүлэхийн өмнө Мэргэшлийн зэргийн нийтлэг, тусгай шаардлагын дагуу “Ерөнхий мэдээлэл”, “Мэргэжил”, “Ажлын туршлага”, “Боловсрол”, “Мэргэжлийн зэрэг”, “Сургалт”, “Гишүүнчлэл”, “Дүйцүүлэх материал” хэсгийг бүрэн бөглөнө.
- Горилогч дүйцүүлэх материалд **зөвхөн** “Д1-Д4” дугаартай “Мэргэжлийн зэргийн дүйцүүлэх баримт” хэсэгт материал хавсаргана.

Шалгалтад хамрагдах дараалал

- Д4. **Тайлбар хэсэгт** тухайн Тусгай шалгуурын дугаар, товч утгыг /1. Зөвлөмж, 2. Судалгааны илтгэл г.м/ бичиж тус тусад нь оруулна. Эхний нүүрэндээ нотлох баримтын **жагсаалттай ГАНЦ pdf. файл** хавсаргана.
- PDF файлыг Microsoft Word.doc файлд жагсаалт, нотлох баримтаа оруулаад File - Save as - Save as type - PDF – Save гэж үүсгэнэ.
- Дүйцүүлэх маягт Д1, Д2, Тусгай шаардлага Д4, ЭМС-ийн 2019 оны 513-р тушаалыг **Тусламж** хэсэгт байршуулсан.
- **ЗАРЛАЛ - ШАЛГАЛТЫН ЗАР** цэсээс горилох мэргэшлийн чиглэл, шатлал, төрлийг зөв сонгон шалгалтад бүртгүүлнэ.
- Шалгалтын хүсэлтийг 3 хоногт баталгаажуулна. Илгээмж хэсэгт татгалзсан хариу ирсэн дариу тайлбарын дагуу засвар хийн, нэмэлт материалаа хавсарган, хүсэлт дахин илгээнэ. Шаардлага хангаагүй бол дахин илгээхгүй.
- Мэргэжлийн нийгэмлэг, Холбоо, МСЗ **2023.04.02**-д хүсэлтийг баталгаажуулаагүй бол шалгалтад оруулахгүй.
- Миний мэдээлэл – Шалгалт хэсэгт онол /системийн/, дадлага /системийн бус/ шалгалтын дүнг харна. Онолын шалгалт 80-аас доош оноо авсан бол дадлага шалгалтад орохгүй.
- Онол, дадлага шалгалтын дүн Миний мэдээлэл – Шалгалт хэсэгт 2024.05.10-ны дотор бүрэн орсон байх ёстой.
- Мэргэжлийн нийгэмлэг, Холбоо, Салбар зөвлөл 1.Материалын шаардлага хангасан, 2.Онол, 3.Дадлага шалгалтдаа тэнцсэн ажилтны хүсэлтийг **таны өмнөөс 2023.05.15**-д ЭМХТ-д илгээх тул шийдвэрлэх явцтай Миний мэдээлэл – Зэрэг хэсгээс танилцаарай.
- Тогтоосон хугацаанд Шалгалтын хүсэлтийг **хүлээн аваагүй**, онол, дадлагын **дүн оруулаагүй**, Мэргэшлийн зэргийн хүсэлтийг тань **илгээгээгүй** бол Мэргэжлийн Нийгэмлэг, Холбоо, Салбар зөвлөлд хандан тайлбар авна. Ачаалалтай ихтэй ажиллаж буйг ойлгоорой. Нийлбэр дүн **80-аас бага** бол хүсэлтийг илгээхгүй.
- ЭМС-ын тушаал гарсны дараа зэрэг хамгаалсан цахим гэрчилгээг Миний мэдээлэл – Зэрэг хэсгээс авна.

Миний мэдээлэл – Мэргэжил | мэргэжил нэмэх

1. Мэргэжил:

+ товч дараад **Зураг2**-т харуулсан цонх нээгдэх ба харгалзах утгуудыг бөглөж, сонгоод Хадгалах дарснаар мэргэжил нэмэгдэнэ.

Мэргэжил

Зураг2

Мэргэжил *

test

Тушаалын дугаар

Тушаалын дугаар

Тушаалын огноо *

2021-07-01

Зардлын хэлбэр *

Хувийн

Суралцсан улс *

Монгол

Байгууллага *

Арьсны өвчин судлалын үндэсний төв

Хасвралт *

Файл сонгох

Файлаа энд чирнэ үү

Х Гарах

Хадгалах

2. Мэргэжил:

Тушаалын дугаар :

3. Тушаалын огноо:

4. Зардлын хэлбэр:

5. Суралцсан улс:

6. Байгууллага: Байгууллага сонгох /хэрэв гадаадад мэргэжил эзэмшсэн бол бичиж оруулах боломжтой./

7. Хасвралт: Таны мэргэжлийн зэргийг нотлох хуулбар баримтыг PDF-ээр оруулах.

8. дээрхи мэдээллүүдийг оруулснаар **Хадгалах** товч дарснаар таны мэдээлэл хадгалагдана.

Эзэмшсэн мэргэжлээ сонгох

Тушаалын дугаар оруулах /заавал биш/


Захирлын тушаал гарсан огноог оруулах

Хувийн | Улсын | Төсөл, хөтөлбөрийн гэсэн сонголтоос сонгох

Мэргэжил эзэмшсэн улсаа сонгох.

Хавсаргасан диплом
нээгдэж буй эсэхийг
шалгаарай

Миний мэдээлэл- Ажлын туршлага

Ерөнхий мэдээлэл	Мэргэжил	Ажлын туршлага	Боловсрол	Лиценз	Зэрэг	Сургалт	Гишүүнчлэл	Шалгалт
Дүйцүүлэх материал		НД лавлагаа						
Байгууллага	Алба, тасаг	Албан тушаал	Ажиллаж эхэлсэн	Ажлаас гарсан	Хавсралт	Баталгаажилт	Байгууллага хариуцсан эсэх	

1. Байгууллага
2. Алба, тасаг
3. Албан тушаал
4. Ажиллаж эхэлсэн огноо
5. Ажлаас гарсан огноо- хэрвээ одоог хүртэл ажиллаж байгаа бол энэ талбарыг бөглөх шаардлагагүй
6. Хавсралт - ажилд орсон болон ажлаас гарсан тушаал, нийгмийн даатгалын дэвтрийн тушаал-ын хэсгийг хавсаргах

Ажлын туршлага

Байгууллага *

Сонгох

Алба, тасаг

Сонгох

Албан тушаал *

Сонгох

Ажиллаж эхэлсэн огноо *

2022-01-31

Ажлаас гарсан огноо

Ажлаас гарсан огноо

Хавсралт
(Энэ хэсэгт ажилд орсон, ажлаас гарсан тушаал, нийгмийн даатгалын дэвтрийг хавсаргах боломжтой) *

Файл сонгох

Файлаа энд чирнэ үү

Гарах

Хадгалах

Таны ажлын туршлагыг байгууллага хариуцсан ажилтан баталгаажуулах ёстой. Програмын Тусламж хэсгээс хүний нөөцийн заавартай танилцуулаарай

Миний мэдээлэл- Боловсрол

40%

Е.ЕМНТ7

Ерөнхий мэдээлэлМэргэжилАжлын туршлагаБоловсролЛицензЗэрэгСургалтГишүүнчлэлШалгалтДүйцүүлэх материалНД лавлагаа

Улс	Сургуулийн нэр	Мэргэжил	Зэрэг	Диплом дугаар	Элссэн огноо	Төгссөн огноо	Хамгаалсан сэдэв	Хавсралт	+
-----	----------------	----------	-------	---------------	--------------	---------------	------------------	----------	---

Хураас татсан мэдээлэл

Сургуулийн нэр	Боловсролын зэрэг
Мэдээлэл олдсонгүй	

1. **Суралцсан улс**- төгссөн улсын нэр
2. **Сургуулийн нэр**- төгссөн сургуулийн нэр
3. **Мэргэжил**- эзэмшсэн мэргэжил /Хүний их эмч, шүдний их эмч, сувилагч г.мэт/
4. **Зэрэг**- Боловсролын зэрэг /Бакалавр, магистр, доктор г.мэт/
5. **Дипломны дугаар**
6. **Элссэн огноо**
7. **Төгссөн огноо**
8. **Хамгаалсан сэдэв**
9. **Хавсралт**- хавсралтаар дипломын хуулбарыг оруулна

Боловсрол

Суралцсан улс *

Монгол

Сургуулийн нэр *

Сонгогдоогүй

Мэргэжил *

Хүний их эмч

Зэрэг *

Бакалавр

Диплом дугаар *

D201408021

Суралцсан хугацаа *

2008-01-31

2022-01-31

Сэдэв

Хавсралт *

Файл сонгох

Файлаа энд чирнэ үү

Төгссөн жил

Энд боловсролын зэрэг цол оруулна. Мэргэжлээ энд оруулсан ч Мэргэжил хэсэгт **давхар** оруулна

Миний мэдээлэл- Зэрэг

Системийн бус зэрэг цэсэнд өмнө авсан буюу одоо эзэмшиж байгаа Мэргэшлийн зэргийн мэдээллийг оруулна, хэрвээ байхгүй бол оруулах шаардлагагүй

Системийн зэрэг цэсэнд **тус программаар** авсан зэргийн мэдээлэл орно /Энэ талбарыг зэрэг горилогч өөрөө бөглөх боломжгүй тул орхино/

Мэргэжлийн зэрэг	Гэрчилгээний №	Зэрэг хамгаалсан чиглэл	Хамгаалсан он	Хавсралт	Баталгаажилт
------------------	----------------	-------------------------	---------------	----------	--------------

Мэргэжлийн зэрэг	Чиглэл	Хүсэлтийн төрөл	Гэрчилгээний №	Хүчинтэй хугацаа эх
------------------	--------	-----------------	----------------	---------------------

Өмнөх хамгаалсан зэргийн үнэмлэхээ PDF файл болгон бэлдээд мэдээллээ системийн бус зэрэг хэсэгт хавсаргаарай.

- Мэргэжлийн зэргийн төрлөө сонгох Ахлах | Тэргүүлэх | Зөвлөх
 - Зэргийн гэрчилгээний дугаарыг бичиж оруулах
 - Зэрэг хамгаалсан огноог оруулах
 - Зэрэг хамгаалсан чиглэлийг тодорхой бичиж оруулах
 - Өөрийн зэрэг хамгаалсан Мэргэжил | Үндсэн мэргэшил | Төрөлжсөн мэргэшилээс сонгох
 - **Хавсралтаар зэргийн гэрчилгээний хуулбарыг оруулах**
- Хадгалах** товч дарснаар таны системийн бус зэргийн бүртгэл нэмэгдэх болно.

Мэргэжлийн зэрэг

Мэргэжлийн зэрэг * Ахлах

Гэрчилгээний дугаар * Гэрчилгээний дугаар

Хамгаалсан огноо * 2022-01-27

Зэрэг хамгаалсан чиглэл *

Мэргэшил * Сонгох

Үндсэн мэргэшил * Сонгох

Төрөлжсөн мэргэшил * Сонгох


Хавсралт *

Файл сонгох

Файлаа энд чирнэ үү

Х Гарх Хадгалах

Миний мэдээлэл – Гишүүнчлэл сонгох

 **Б.Батням**

Мэдээлэл

Зарлал

Тусламж

Ерөнхий мэдээлэл

Мэргэжил

Ажлын туршлага

Боловсрол

Лиценз

Зэрэг

Сургалт

Гишүүнчлэл

Шалгалт

Дүйцүүлэх материал

НД лавлагаа

Мэргэжлийн Нийгэмлэг, Холбоо, Салбар зөвлөлийн нэр


Үйл ажиллагааны чиглэл

Ерөнхий мэргэжил

Үндсэн мэргэшил

Төрөлжсөн мэргэшил

+

 **Нийгэмлэг/Салбар зөвлөлийн гишүүнчлэл**

Нийгэмлэг/Салбар зөвлөлийн нэр *

Сонгох

Х Гарах

✓ Хадгалах

Мэргэжлийн Нийгэмлэг/ Холбоо/ Салбар зөвлөлийн нэр сонгох дарснаар таны зэрэг хамгаалах үйл ажиллагааг хариуцах **МЭРГЭЖЛИЙН НИЙГЭМЛЭГ, ХОЛБОО, САЛБАР ЗӨВЛӨЛ** түүнд хамаарах мэргэжлүүд бүхий жагсаалт нээгдэнэ. Та өөрийн хамгаалах чиглэлийн дагуу байгууллагаа сонгоод **Хадгалах** дарснаар таны гишүүнчлэл нэмэгдэнэ. **ГИШҮҮНЧЛЭЛ-ээ бөглөөгүй тохиолдолд Нийгэмлэг/Холбоо/МСЗ таны хүсэлтийг ХАРАХ БОЛОМЖГҮЙ.**

Сонгох

✓

Дотрын салбар зөвлөл

Ерөнхий мэргэжил

- Хүний их эмч

Үндсэн мэргэжил

- Дотрын анагаах судлал

Төрөлжсөн мэргэжил

- Бөөр судлал

Монголын эх барих эмэгтэйчүүдийн нийгэмлэг

Ерөнхий мэргэжил

- Хүний их эмч

Үндсэн мэргэжил

- Эх барих эмэгтэйчүүд судлал

Төрөлжсөн мэргэжил

- Цус судлал

ЗАВХАНБОЛОР1

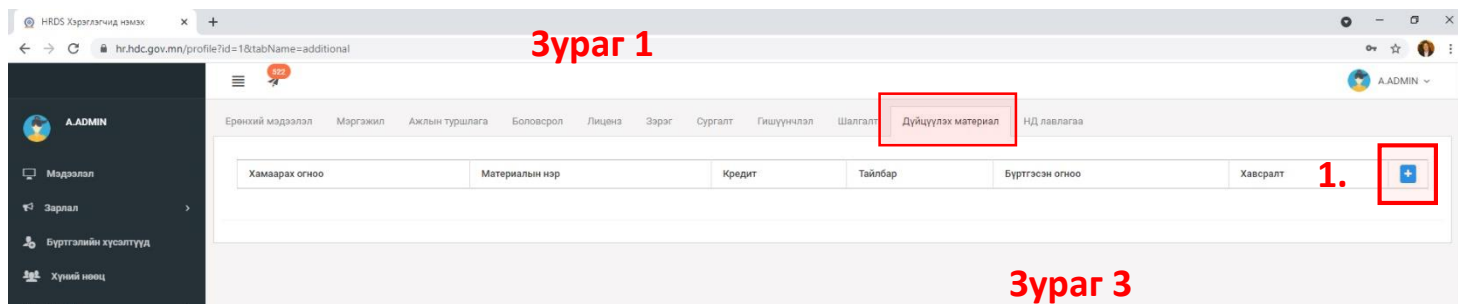
Ерөнхий мэргэжил

- Хүний их эмч

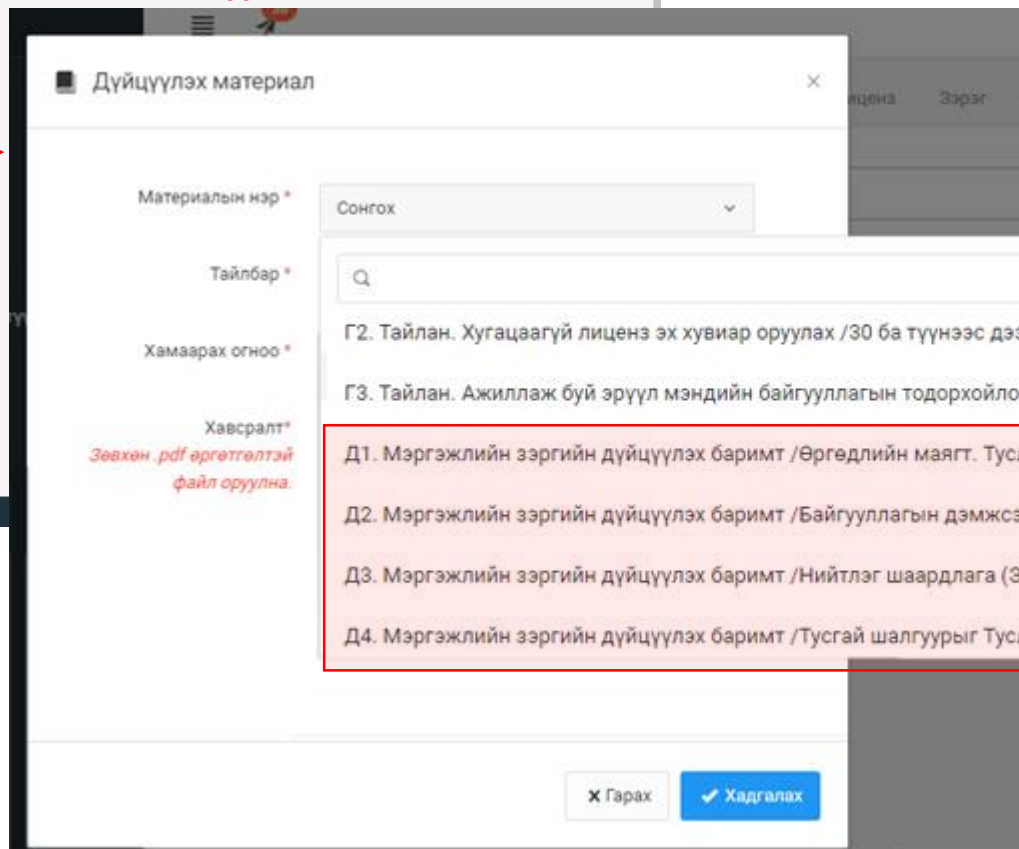
Таны мэргэшлийн зэрэг горилж буй чиглэлийг хариуцан ажиллах Мэргэжлийн нийгэмлэг, Холбоо, Мэргэжлийн салбар зөвлөлд гишүүнчлэл үүсгэнэ. Зэрэг олгох **ГАНЦХАН** байгууллагыг сонгоно.
Ганцхан байгууллага шүү.

Миний мэдээлэл - Дүйцүүлэх материал оруулах

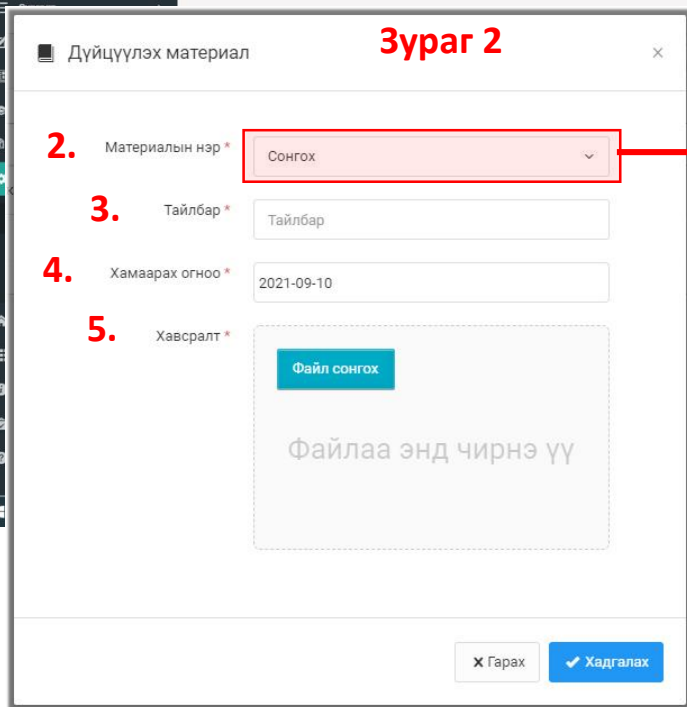
Зураг 1




Зураг 3



Зураг 2



Алхам 3.

1.  товч дарахад дүйцүүлэх материал оруулах **Зураг 2**-т харуулсан цонх нээгдэнэ.
 2. Материалын нэр: сонголтыг даран **Зураг 3**-т харуулсан цонх нээгдэхэд **зөвхөн** “Д1-Д4” дугаартай “Мэргэжлийн зэргийн дүйцүүлэх баримт” хэсэгт материал хавсаргана
 3. Тайлбар хэсэгт: тухайн Тусгай шалгуурын дугаар, товч утгыг /1. Зөвлөмж, 2. Судалгааны илтгэл г.м/ бичиж тус тусад нь оруулна.
 4. Хамаарах огноо: Тухайн үйл ажиллагаа явагдсан огноог бичнэ.
 5. Хавсралт: Эхний нүүрэндээ нотлох баримтын **жагсаалттай ГАНЦ pdf. файл** хавсаргана.
- Дээрхи мэдээллүүдийг оруулснаар **Хадгалах** товч дарснаар таны мэдээлэл хадгалагдана.

Хамаарах огноо	Материалын нэр	Кредит	Тайлбар	Бүртгэсэн огноо	Хавсралт	+
2024-02-06	Д1. Мэргэжлийн зэргийн дүйцүүлэх баримт /Өргөдлийн маягт. Тусламж хэсгээс маягыг татна уу/	0	Өргөдөл	2024-02-06		
2024-02-06	Д2. Мэргэжлийн зэргийн дүйцүүлэх баримт /Байгууллагын дэмжсэн тодорхойлолт. Тусламж хэсгээс маягыг татна уу/	0	Байгууллагын тодорхойлолт	2024-02-06		
2024-02-06	Д3. Мэргэжлийн зэргийн дүйцүүлэх баримт /Нийтлэг шаардлага (ЭМС 2019-213 тушаалаас харах Тэргүүлэх 4.2.5, 4.2.7, Зөвлөх 4.3.5, 4.3.7, 4.3.10)/	0	АЭМГ тодорхойлолт	2024-02-06		
2024-02-06	Д3. Мэргэжлийн зэргийн дүйцүүлэх баримт /Нийтлэг шаардлага (ЭМС 2019-213 тушаалаас харах Тэргүүлэх 4.2.5, 4.2.7, Зөвлөх 4.3.5, 4.3.7, 4.3.10)/	0	Мэргэшүүлэх сургалт удирдсан тайлан	2024-02-06		
2024-02-06	Д4. Мэргэжлийн зэргийн дүйцүүлэх баримт /Тусгай шалгуурыг Тусламж хэсгээс харна уу. Тайлбарт Тусгай шалгуурын дугаар, утгыг бичнэ/	0	1. Илтгэл	2024-02-06		
2024-02-06	Д4. Мэргэжлийн зэргийн дүйцүүлэх баримт /Тусгай шалгуурыг Тусламж хэсгээс харна уу. Тайлбарт Тусгай шалгуурын дугаар, утгыг бичнэ/	0	2. Гарын авлага	2024-02-06		
2024-02-06	Д4. Мэргэжлийн зэргийн дүйцүүлэх баримт /Тусгай шалгуурыг Тусламж хэсгээс харна уу. Тайлбарт Тусгай шалгуурын дугаар, утгыг бичнэ/	0	3. Өдөрлөг	2024-02-06		
2024-02-06	Д4. Мэргэжлийн зэргийн дүйцүүлэх баримт /Тусгай шалгуурыг Тусламж хэсгээс харна уу. Тайлбарт Тусгай шалгуурын дугаар, утгыг бичнэ/	0	4. Сэтгэл ханамж	2024-02-06		
2024-02-06	Д4. Мэргэжлийн зэргийн дүйцүүлэх баримт /Тусгай шалгуурыг Тусламж хэсгээс харна уу. Тайлбарт Тусгай шалгуурын дугаар, утгыг бичнэ/	0	5. Дотоод сургалт	2024-02-06		
2024-02-06	Д4. Мэргэжлийн зэргийн дүйцүүлэх баримт /Тусгай шалгуурыг Тусламж хэсгээс харна уу. Тайлбарт Тусгай шалгуурын дугаар, утгыг бичнэ/	0	6. Шинэ санаа	2024-02-06		
2024-02-06	Д4. Мэргэжлийн зэргийн дүйцүүлэх баримт /Тусгай шалгуурыг Тусламж хэсгээс харна уу. Тайлбарт Тусгай шалгуурын дугаар, утгыг бичнэ/	0	7. Ажлын үзүүлэлт	2024-02-06		

Хүний бага эмчийн тэргүүлэх зэрэг горилох НИЙТЛЭГ шаардлага

- Орон нутгийн эмнэлгийн мэргэжилтний тухайд харьяалах аймаг, нийслэлийн Эрүүл мэндийн газрын зэрэг горилохыг дэмжсэн тодоройлолт, албан бичиг
- Зэрэг горилох чиглэлээр байгууллага болон бүс, орон нутгийн хэмжээнд төгсөлтийн дараах мэргэшүүлэх болон тасралтгүй сургалт жил тутам зохион байгуулах эсвэл оролцож, үр дүнд хүрсэн тухай нотлох баримт

Хүний бага эмчийн тэргүүлэх зэрэг горилох ТУСГАЙ шаардлага

- Ахлах зэрэг хамгаалснаас хойш дангаар болон бусад мэргэжилтэнтэй хамтран эрүүл мэндийн чиглэлээр 3-аас доошгүй удаа илтгэл хэлэлцүүлэн ажилдаа дүн шинжилгээ хийж, хамт олноороо хэлэлцүүлсэн байх
- Ахлах зэрэг хамгаалснаас хойш иргэдэд эрүүл мэндийн боловсрол олгох чиглэлээр зөвлөмж, санамж, гарын авлагыг 3-оос доошгүйг боловсруулсан байх
- Ахлах зэрэг хамгаалснаас хойш Сум, баг, харьяаллын иргэдэд эрүүл мэндийн боловсрол олгох сургалт, сурталчилгаа, өдөрлөгийг 3-оос доошгүй зохион байгуулж хийсэн байх
- Хариуцсан сум, баг, харьяаллын иргэдийн сэтгэл ханамжийн судалгаа
- Мэргэжил нэгт болон бусад мэргэжилтнүүдэд сургалт зохион байгуулсан эсвэл оролцсон илтгэл
- Иргэдэд эрүүл мэндийн тусламжийн чиглэлээр шинэ санаа, оновчтой санал гарган нэвтрүүлсэн байдал
- Бага эмч нь ажиллах хугацааны сүүлийн 3 жилийн үндсэн ажлын үзүүлэлт

Дүйцүүлэх материал зөв хавсаргах

PDF файл бэлтгэх заавар

1. Click on the 'File' tab in the top-left corner of the Word ribbon.

2. Click on 'Save As' in the left-hand menu of the 'File' tab.

3. Click on 'Browse' in the 'Save As' dialog box.

4. Select the 'Documents' folder in the 'Save As' dialog box.

5. Click on 'Save as type' in the 'Save As' dialog box.

6. Select 'PDF' from the 'Save as type' dropdown menu.

7. Click on the 'Save' button in the bottom-right corner of the 'Save As' dialog box.

Баатархайрхан ӨЭМТ-ийн Бага эмч Ө.Өнөрзул Тэргүүлэх зэрэг
Тусгай шаардлага-1:
Ахлах зэрэг хамгаалснаас хойш Сум, баг, харьяаллын иргэдэд эрүүл мэндийн
бодовсрол олгох сургалт, сурталчилгаа, өдөрлөгийг 3-оос доошгүй зохион байгуулж
хийсэн байх

№	СУРГАЛТЫН НЭР	Огноо	Хуудас
1.	"Томуу, томуу төст өвчнөөс урьдчилан сэргийлье" АЭМГ-тай хамтарсан өдөрлөг	2023.12.05	6
2.	Баатархайрхан ӨЭМТ Олон улсын эмч нарын баярын өдрийг тохиолдуулан зохион байгуулсан "Нийгмийн эрүүл мэнд ба мэдээлэл сургалт, сурталчилгаа" сэдэвт 14 хоногийн аян	2023.04.05	6
3.	"Энэ жилдээ-Эрүүл жиндээ" аян	2022.09.25	5

Page 1 of 1 79 words Mongo

Эхний нүүрэнд нотлох баримтын **жагсаалтыг** оруулаад бичиг баримт, зураг, тайлан зэрэг нотлох баримтуудаа байршуулаад зааврын дагуу гүйцэтгэхэд цэгцтэй ганцхан PDF файл үүснэ.

ШАЛГАЛТЫН ЕРӨНХИЙ МЭДЭЭЛЭЛ

Шалгалтын нэр:	Дотрын салбар зөвлөл-Ахлах зэргийн шалгалт	Зарласан байгууллага:	Дотрын салбар зөвлөл
Шалгалтын төрөл:	Мэргэшлийн зэрэг олгох - Ахлах	Шалгалтын үргэлжлэх хугацаа:	94
Шалгалтын бүртгэл эхлэх хугацаа:	2022-01-31 12:05	Шалгалтын төлбөр:	10
Шалгалтын бүртгэл дуусах хугацаа:	2022-02-25 00:00	Шалгалт авах огноо:	2022-04-25 10:00

Санамж: Шалгалтад бүртгүүлэхдээ нийтлэг болон тусгай шаарлагыг бүрэн хангасан байх ёстойг анхаарана уу. Нийтлэг болон тусгай шаардлагыг хангаагүй тохиолдолд шалгалтын хүсэлт буцаагдана.

Бүртгүүлэх

Алхам 2. Шалгалтын талаарх дэлгэрэнгүй мэдээлэлтэй танилцана

Шалгалтын нэр- Ямар нийгэмлэг, холбоо, салбар зөвлөлөөс шалгалт зарлаж байгаа болон ямар чиглэлийн шалгалт авах талаарх мэдээлэл харагдана

Шалгалтын төрөл: Мэргэшлийн зэргийн шалгалт- шатлал /Ахлах, Тэргүүлэх/

Шалгалтын бүртгэл эхлэх хугацаа: шалгалтын бүртгэл эхэлсэн огноо


Шалгалтын бүртгэл дуусах хугацаа: шалгалтын бүртгэл дуусах огноог анхааралтай харна

Зарласан байгууллага: Тус онд мэргэшлийн зэргийн шалгалт зохион байгуулах эрх бүхий мэргэжлийн нийгэмлэг, холбоо, салбар зөвлөлийн нэр

Шалгалт авах огноо: 2022.06.17-2022.06.30-ны дотор аль нэг өдөр шалгалтын өдөр тавигдсан байна

Бүртгүүлэх ногоон товчин дээр дарснаар шалгалтад бүртгүүлэх ба шалгалтад бүртгүүлэхдээ **МИНИЙ МЭДЭЭЛЭЛ** цэсэн дэх мэдээллийг дутуу бөглөсөн тохиолдолд Мэргэжлийн нийгэмлэг, холбоо, салбар зөвлөлөөс бүртгэл буцаагдана.

Шалгалтын хүсэлт баталгаажилт

 Б.Батням

Мэдээлэл

Зарлал

Сургалтын зар

Шалгалтын зар

Ажлын зар

Тусламж

ШАЛГАЛТЫН ЕРӨНХИЙ МЭДЭЭЛЭЛ

Шалгалтын нэр:	Хүний их эмчийн нийгэмлэгийн зэргийн шалгалт	Зарласан байгууллага:	ЗАВХАНБОЛОР1
Шалгалтын төрөл:	Мэргэшлийн зэрэг олгох - Ахлах	Шалгалтын үргэлжлэх хугацаа:	100
Шалгалтын бүртгэл эхлэх хугацаа:	2022-01-20 12:30	Шалгалтын төлбөр:	5500
Шалгалтын бүртгэл дуусах хугацаа:	2022-01-27 12:34	Шалгалт авах огноо:	2022-02-01 12:30
Санамж:	Сургалтанд бүртгүүлэх хүмүүст анхааруулга санамж		

Бүртгүүлэх хүсэлтийг баталгаажуултал түр хүлээнэ үү!

Шалгалтанд бүртгүүлэх хүсэлт илгээгдсэн бол таны бүртгүүлэх товч солигдсон байна.

Зэрэг шинэчлэн тогтоох ажилтнууд шалгалтад орох шаардлагагүй. Бүртгэлээ хийгээд хүсэлт баталгаажсан бол тайлан хамгаалах товоо тухайн нийгэмлэгээс тодруулна.


Шалгалтад бүртгүүлэх хүсэлт 2024.04.02-ны дотор баталгаажна

Мэргэжлийн Нийгэмлэг, Холбоо, Салбар зөвлөлөөс таны шалгалтын хүсэлттэй танилцаад бүртгэлийг баталгаажуулах, татгалзах боломжтой.

Татгалзсан тайлбартай танилцан /жишээ нь: ажлын туршлага баталгаажаагүй байна/ материалаа нөхөж оруулаад бүртгэлийн хугацаа дуусахаас өмнө дахин хүсэлт илгээх боломжтой.

Таны бүртгүүлэх хүсэлтийг буцаасан байна! Зөрчлийг арилгаад дахин илгээнэ үү!

Буцаасан шалтгаан: Зэргийн шалгалтын хүсэлтэд татгалзсан тухай талбар ирүүлсэн байна. Та шалтгаанын залруулаад дахин хүсэлт илгээх боломжтой.

 Б.Батням

Мэдээлэл

Зарлал

Сургалтын зар

Шалгалтын зар


Ажлын зар

Тусламж


ШАЛГАЛТЫН ЕРӨНХИЙ МЭДЭЭЛЭЛ

Шалгалтын нэр:	Хүний их эмчийн нийгэмлэгийн зэргийн шалгалт	Зарласан байгууллага:	ЗАВХАНБОЛОР1
Шалгалтын төрөл:	Мэргэшлийн зэрэг олгох - Ахлах	Шалгалтын үргэлжлэх хугацаа:	100
Шалгалтын бүртгэл эхлэх хугацаа:	2022-01-20 12:30	Шалгалтын төлбөр:	5500
Шалгалтын бүртгэл дуусах хугацаа:	2022-01-27 12:34	Шалгалт авах огноо:	2022-02-01 12:30
Санамж:	Сургалтанд бүртгүүлэх хүмүүст анхааруулга санамж		

Бүртгүүлэх хүсэлтийг баталгаажуултал түр хүлээнэ үү!

 Таны Хүний их эмчийн нийгэмлэгийн зэргийн шалгалт шалгалтанд бүртгүүлэх хүсэлтийг зөвшөөрлөө

41 секундын өмнө

 Таны Хүний их эмчийн нийгэмлэгийн зэргийн шалгалт шалгалтанд бүртгүүлэх хүсэлтийг буцаалаа

8 секундын өмнө

Шалгалтын зар – Шалгалт өгөх

Browser address bar: <https://hdchr.digitalmedic.mn/examInfo?id=36>

Header: Б.Батням

Left sidebar:

- Мэдээлэл
- Зарлал**
- Сургалтын зар
- Шалгалтын зар
- Ажлын зар

Main content area:

ШАЛГАЛТЫН ЕРӨНХИЙ МЭДЭЭЛЭЛ

Шалгалтын нэр:	Тест шалгалт		
Шалгалтын төрөл:	Зөвшөөрлийн	Шалгалтын үргэлжлэх хугацаа:	100
Шалгалтын бүртгэл эхлэх хугацаа:	2021-07-02 14:51	Шалгалтын төлбөр:	12000
Шалгалтын бүртгэл дуусах хугацаа:	2021-07-03 14:51	Шалгалт авах огноо:	2021-07-09 14:51

Санамж: Дахин шалгалт өгч байгаа бол та бидэнд хандана уу.

Шалгалт өгөх

Шалгалт өгөх

Шалгалтын бүртгэл дуусах хугацаа

Шалгалт авах огноо: 2021-07-09 14:51 цагаас байгаа тул шалгалт тухайн цагт эхэлнэ.

Шалгалт өгөх – товч дээр дарж шалгалт өгөх хуудсанд шилжинэ.

Тест шалгалт шалгалт эхлэхэд 3 минут 40 секунд үлдлээ

Шалгалт өгөх дарахад цаг болоогүй бол шалгалтын хуудас нээгдэхгүй ба эхлэх хугацааны мэдээлэл гарна.

Хүсэлт баталгаажсан тохиолдолд

1. Зэрэг шинээр авах, ахиулах бол санамж хэсэг дээрх зааварчлагын дагуу шалгалтад хамрагдана

2. Зэрэг шинэчлэн тогтоох ажилтнууд **ШАЛГАЛТАД ОРОХГҮЙ** тул хүсэлт баталгаажсан бол ЭМС-ын тушаал гарах хүртэл шийдвэрлэлтийн явцтай Миний мэдээлэл – Зэрэг хэсгээс танилцаарай.

Шалгалтын зар – Шалгалт өгөх

Шалгалтын нэр: Тест шалгалт

Үргэлжлэх минут: 100

Босго оноо: 70

100-с 2-г сонгосон

1 цаг 39 минут 14 секунд

1. Түүдгэнцэрт эмгэг өөрчлөлтгүй үед шээсэнд илрэх ёсгүй бортгонцрыг заана уу:

A. Гялгар бортгонцор

B. Хучуур эстэй бортгонцор

C. Эритроциттай бортгонцор

D. Зернистэй бортгонцор

E. Лейкоциттай бортгонцор

2. Ямар тохиолдолд бөөр орлуулах эмчилгээ хийх заалттай вэ?

A. Гиперкалиеми

B. Бөөрний архаг дутагдлын II шатанд

C. Гиперфосфатеми

D. Энцефалопати

E. Гипергидратаци

3. Стрептококкийн халдварын дараах түүдгэнцэрийн цочмог үрэвслийн эмгэг жамыг нэрлэнэ үү

A. Түүдгэнцэрт склероз үүснэ

B. Бөөрний эдэд дархан бүрдэл хуримтлагдана

C. Бөөрний сувганцарт стрептококк хуримтлагдана

D. Бөөрөнд стрептококкийн нянгаар идээт үрэвсэл үүснэ

E. Стрептококкоос ялгарах токсинууд түүдгэнцрийг гэмтээнэ

4. Бөөрний архаг дутагдлын аль шатанд түүдгэнцрийн шүүлтийн хурд 30-10 мл/мин хүртэл буурсан байх вэ?

A. II

B. IV

1	2	3	4	5
6	7	8	9	10
11	12	13	14	15
16	17	18	19	20
21	22	23	24	25
26	27	28	29	30
31	32	33	34	35
36	37	38	39	40
41	42	43	44	45
46	47	48	49	50
51	52	53	54	55
56	57	58	59	60
61	62	63	64	65
66	67	68	69	70
71	72	73	74	75
76	77	78	79	80
81	82	83	84	85
86	87	88	89	90
91	92	93	94	95

Шалгалт эхлэхэд дараах цонх нээгдсэн байна.

- Хариулт бөглөсөн асуултын дугаар **НОГООН** өнгөтэй болно.

- Асуултын харгалзах хариулт дээр дарснаар зурагт харуулсан шиг хариултын өнгө **цэнхэр** болно.

Бүх асуултын хариултыг сонгосон бол Хамгийн дор байрлах **Дуусгах** товч дээр дарж шалгатыг дуусгана.

Дуусгах

Хувийн мэдээлэл – Шалгалтын түүх

https://hdchr.digitalmedic.mn/profile?id=7449&tabName=exam

Б.Батням

Миний мэдээлэл
Гарах

Ерөнхий мэдээлэл Мэргэжил Ажлын туршлага Боловсрол Лиценз Зэрэг Сургалт Гишүүнчлэл **Шалгалт** Дүйцүүлэх материал

Системийн бус шалгалт

Шалгалтын нэр	Төрөл	Дэд төрөл	Авсан оноо	Босго оноо	Тэнцсэн эсэх	Огноо	Хавсралт	Баталгаажилт
Хүний бага эмч-Ахлах зэрэг-2023	Мэргэшлийн зэргийн шалгалт		78.0	70.0	Тийм	2023-06-29		Баталгаажаагүй

Системийн шалгалт

Шалгалтын нэр	Төрөл	Дэд төрөл	Авсан оноо	Босго оноо	Тэнцсэн эсэх	Огноо
Бага эмч - Ахлах зэрэг - Шинээр авах 2023	Мэргэшлийн зэргийн шалгалт - Ахлах	Бага эмч,	98.0	70.0	Тийм	2023-06-26 09:00
2023.12.22-ны Бага эмчийн шалгалт	Зөвшөөрлийн шалгалт - Ажиллагсад	Бага эмч,	70.0	70.0	Тийм	2023-12-22 10:00

Шалгалт өгсөн хэрэглэгч шалгалтын түүх харах бол

Минийн мэдээлэл -> Шалгалт цэс дээр дарж **Системийн шалгалт** хүснэгтээс систем дээр өгсөн шалгалтын үр дүн, өгөх шалгалтын мэдээллийг харах боломжтой.


Үүнд :

- Шалгалтын нэр
- Төрөл
- Дэд төрөл
- Авсан оноо
- Босго оноо
- Тэнцсэн эсэх
- Огноо

Зэргийн онол /системийн/, дадлага /системийн бус/ шалгалтын мэдээлэл тань 2024.05.10-ны дотор Шалгалт цэсэнд хавсрагдсан байх ёстой.

Материалын шаардлага ханган шалгалтад орсон ч онол, дадлага шалгалтад 80-аас доош **хангалтгүй оноо авсан** ажилтанд програмаас ямар нэг мэдэгдэл очихгүй бөгөөд харъяалах нийгэмлэг, холбоо салбар зөвлөлөөс лавлах шаардлагагүй.

Зэрэг, зэргийн хүсэлт

 **Б.Батням**

Мэдээлэл

Зарлал

Тусламж

Ерөнхий мэдээлэл

Мэргэжил

Ажлын туршлага

Боловсрол

Лиценз

Зэрэг

Сургалт

Гишүүнчлэл

Шалгалт



Дүйцүүлэх материал

НД лавлагаа

Хүсэлт илгээгдсэн: Б.Батням (2022-01-19 11:07)

Түүх харах

Системийн бус зэрэг

Мэргэжлийн зэрэг	Гэрчилгээний №	Зэрэг хамгаалсан чиглэл	Хамгаалсан он	Хавсралт	Баталгаажилт	
Ахлах	123	Уламжлалтын	2021-11-04			

Системийн зэрэг

Мэргэшлийн зэрэг	Чиглэл	Хүсэлтийн төрөл	Гэрчилгээний №	Хүчинтэй хугацаа эхлэх	Хүчинтэй хугацаа дуусах	Төлөв
Ахлах	Эм зүйч	Шинээр горилох	1304	2023-10-06	2028-10-06	<div>ХҮЧИНТЭЙ</div> <div>ТҮҮХ ХАРАХ</div>

Материалын шаардлага ханган шалгалтад орж онол, дадлагын шалгалтад амжилт үзүүлсэн ажилтны Миний мэдээлэл – Зэрэг цэсний ситемийн зэрэг хэсэгт **2024.05.15**-ны өдөр хүсэлт ХҮЛЭЭН АВААГҮЙ төлөвтэй байгаа тохиолдолд харъяалах нийгэмлэг, холбоо салбар зөвлөлөөс лавлаарай. Шалгалтын нийлбэр дүн **80-аас бага** бол та зэрэг горилох боломжгүй тул холбогдох шаардлагагүй.

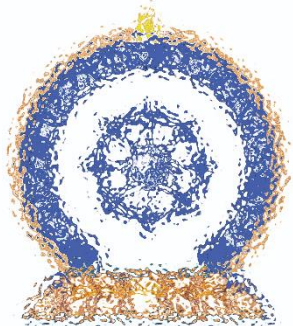
Шалгалтанд бүртгүүлээд, шалгалтыг амжилттай дүүргэсэн бол Мэргэжлийн нийгэмлэг/ холбоо/ салбар зөвлөлөөс **ТАНЫ ӨМНӨӨС** зэргийн хүсэлтийг ажлын алба буюу ЭМХТ-рүү илгээх болно.

Та /системийн/ зэргийн хүсэлтийн шийдвэрлэлт, хэзээ илгээснийг харах боломжтой.

ЭМС-ын тушаал гарснаар Гэрчилгээний дугаар дээр дарж **Гэрчилгээ**гээ хувилж аваарай.

Мэргэшлийн зэрэг	Чиглэл	Хүсэлтийн төрөл	Гэрчилгээний №	Хүчинтэй хугацаа эхлэх	Хүчинтэй хугацаа дуусах	Төлөв
Ахлах	Эм зүйч	Шинээр горилох	1304	2023-10-06	2028-10-06	<div>ХҮЧИНТЭЙ</div> <div>ТҮҮХ ХАРАХ</div>

Та мэргэжлийн зэргээ хамгааллаа



Заавартай бүрэн танилцсан
танд баярлалаа

ЦАХИМ ПЛАТФОРМ
БАТАЛГААЖСАН МЭДЭЭЛЭЛ

- www.hr.hdc.gov.mn